

# MANUAL BANNER miUANDES

POSTGRADOS Y EDUCACIÓN CONTINUA



Universidad de  
**los Andes**

## MANUAL BANNER miUANDES

Estimado alumno UANDES:

Hoy ya puedes activar tu cuenta banner para tener acceso a tu información académica y universitaria.

- > Ingresa aquí: **miUANDES**
- > El usuario siempre es tu RUT completo sin puntos, ni guión y tu primera clave siempre serán los 8 primeros dígitos de tu RUT.

The image shows the login interface for the miUANDES system. At the top, there is a header with the Universidad de los Andes logo and the text "miUANDES". Below this, there is a section labeled "ACCESO". The login form consists of two input fields: "INGRESA TU RUT, E IDENTIFICACIÓN" and "Contraseña". A red circle highlights the "INGRESA TU RUT, E IDENTIFICACIÓN" field. A red callout box points to this field and the "Contraseña" field, showing the example credentials: "12345678" for the RUT and "1234567" for the password. Below the login fields, there is a link for "¿Olvidaste tu Contraseña?" and a red "Entrar" button. At the bottom, there is a QR code and a message: "- O puedes loguearte con miUANDES Móvil -". Below the QR code, there are logos for the App Store and Google Play.

Universidad de los Andes **miUANDES**

ACCESO

INGRESA TU RUT, E IDENTIFICACIÓN

Contraseña

¿Olvidaste tu Contraseña?

Entrar

- O puedes loguearte con miUANDES Móvil -

Consíguelo en el App Store

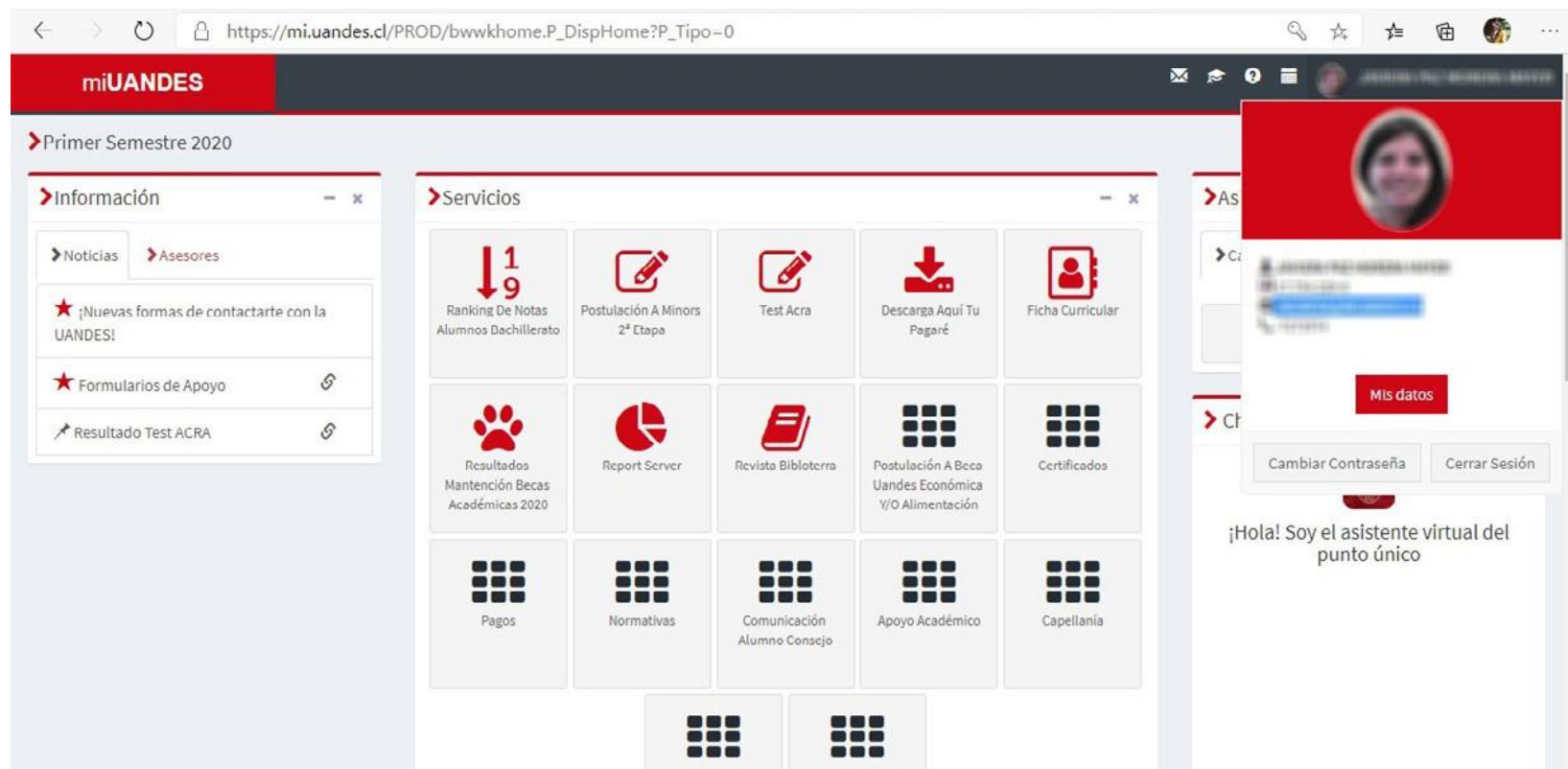
DISPONIBLE EN Google play

12345678

1234567

## MANUAL BANNER miUANDES

- Una vez hayas ingresado, el sistema te solicitará cambiar tu clave (NIP) por seguridad. Esta clave te servirá para ingresar a Banner miUANDES, APP y Canvas. Encontrarás tu usuario, pinchando tu nombre (arriba a mano derecha) donde podrás actualizar tus datos personales, ingresando a “Mis Datos”, cambiar tu contraseña y cerrar tu sesión.

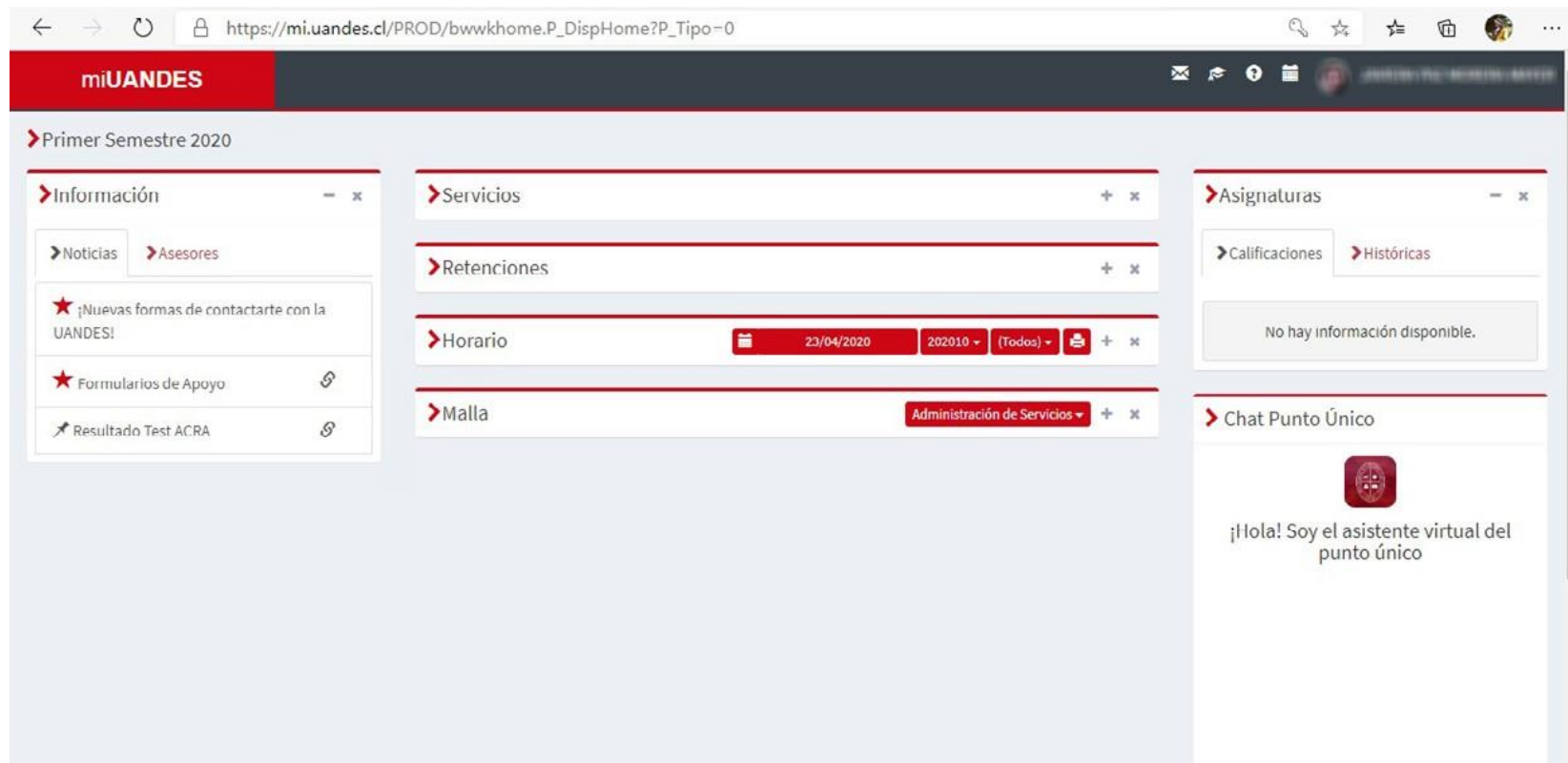




➤ Banner tendrá toda la información que necesitas:

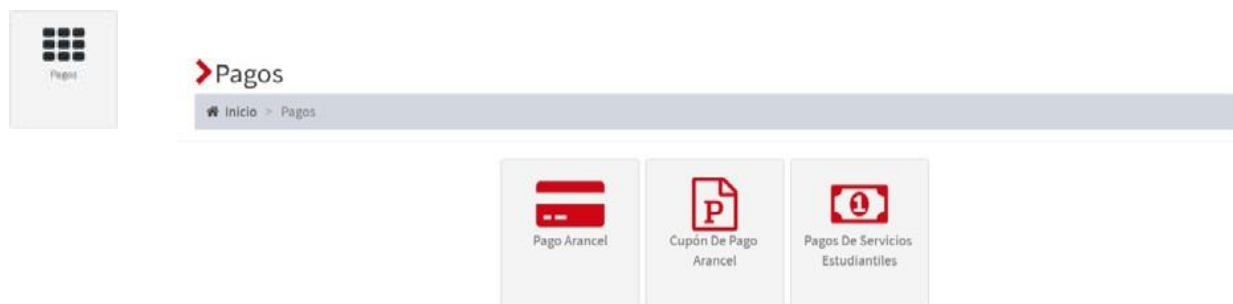
- Horarios.
- Calificaciones.
- Certificados.

**IMPORTANTE:** Banner es el único sistema oficial académico de la Universidad.



## MANUAL BANNER miUANDES

- También tendrás acceso a tus calificaciones parciales e históricas. Si alguna nota no aparece, verifica con tu profesor(a) o coordinador(a) que la haya ingresado a Banner. Podrás realizar pagos directo por webpay (arancel y otros servicios estudiantiles) o descargar el cupón de pago para pagar tu arancel en cualquier sucursal del Banco Santander.



Podrás solicitar certificados gratis (alumno regular) y otros con firma electrónica avanzada.



- Para eso pincha “Solicitar nuevo certificado”, selecciona tu programa, el certificado que necesitas y deja la opción de pago webpay. Podrás hacer más de una solicitud siguiendo este mismo procedimiento y estas irán quedando dentro de un carro de compras. Se recomienda que antes de pagar, despliegues siempre la vista preliminar de tu certificado para que veas si es lo que realmente necesitas.



Solicitar Certificado

Agregar al carro de compras

Cerrar

\*Carrera: Bachillerato de Medicina

\*Certificado: CERTIFICADO DE NOTAS TOTALES

Atributos del certificado

Seleccionar Opción

No hay atributos para el certificado

\*Copias: 1

Precio: \$6.000

Total: \$6.000

\*Forma de Pago: Webpay

Comentarios:

- Para eso pincha “Solicitar nuevo certificado”, selecciona tu programa, el certificado que necesitas y deja la opción de pago webpay. Podrás hacer más de una solicitud siguiendo este mismo procedimiento y estas irán quedando dentro de un carro de compras. Se recomienda que antes de pagar, despliegues siempre la vista preliminar de tu certificado para que veas si es lo que realmente necesitas.



- Para más información sobre cómo pedir certificados, ingresa [aquí](#).
- Para más información sobre la firma electrónica avanzada, ingresa [aquí](#).